

คู่มือ



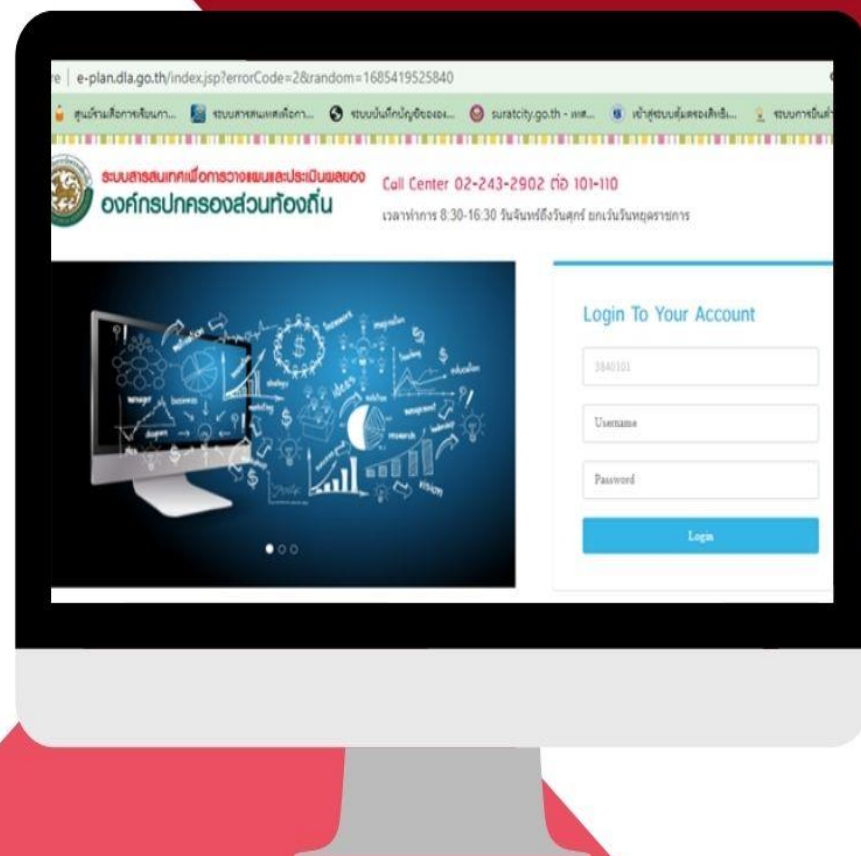
การบันทึกข้อมูล

e-Plan

eMENSCR

เพื่อเชื่อมโยงระบบติดตามและประเมินผลแห่งชาติ

งานวิจัยและประเมินผล



1. เข้าสู่เว็บไซต์ <http://e-plan.dla.go.th> และ Login เข้าสู่ระบบ ประกอบด้วย

Node Code : ให้ระบุ... 3840101

Username : ให้ระบุ... stat

Password : ให้ระบุ... 55432

ซึ่งเป็นข้อมูลที่กรมส่งเสริม
การปกครองท้องถิ่นกำหนดให้



ระบบสารสนเทศเพื่อการวางแผนและประเมินผลของ
องค์กรปกครองส่วนท้องถิ่น

Call Center 02-243-2902 ต่อ 101-110

เวลาทำการ 8:30-16:30 วันจันทร์ถึงวันศุกร์ ยกเว้นวันหยุดราชการ



Login To Your Account

Node Code 384010

Username stat

Password 55432

Login

2. เมื่อเข้าสู่ระบบแล้ว จะปรากฏหน้าแรกของระบบ e-Plan ให้เลือกเมนูด้านซ้ายของระบบ

ในส่วนของ ⇒ [เมนูรายงานการดำเนินโครงการ](#)

The screenshot displays the e-Plan system interface. At the top, there is a header with the logo of the Ministry of Natural Resources and Environment, the text "ระบบสารสนเทศเพื่อการวางแผนและประเมินผลขององค์กรปกครองส่วนท้องถิ่น" (Information System for Planning and Evaluation of Local Government Organizations), and navigation links: "หน้าแรก" (Home), "ถามตอบ" (Q&A), "คู่มือ" (Manual), "เปลี่ยนรหัสผ่าน" (Change Password), and "ออกจากระบบ" (Logout).


On the left side, there is a "Main Menu" section with links: "ผู้รับผิดชอบ" (Responsible Person), "ข้อความ" (Message), "รายงาน" (Report), and "รายงานเงินอุดหนุน" (Grant Report). Below this is a section for "อปท. (เทศบาลนครสุราษฎร์ธานี)" (Municipality (Nakhon Si Thammarat Municipality)) with links: "ข้อมูล อปท." (Municipality Information), "ข้อมูล ประชากรและชุมชน" (Population and Community Information), "วิสัยทัศน์" (Vision), "อนุมัติงบประมาณ" (Budget Approval), "รายงานการดำเนินโครงการ" (Project Progress Report - highlighted with a red box and an arrow pointing to the main content area), "รายงานแผน 5 ปี (e-Plan)" (5-Year Plan Report (e-Plan)), "รายงานยอดงบประมาณคงเหลือ (e-LAAS) 30/04/2566" (Remaining Budget Report (e-LAAS) 30/04/2566), and "คณะกรรมการ" (Committee).

The main content area shows a "เปลี่ยนปีงบประมาณ" (Change Fiscal Year) section with a dropdown menu set to "2566" and a "ตกลง" (OK) button. Below this, there are two announcements: "รายงานผู้ลงทะเบียนอบรม e-plan ปี 2565 คลิก!" (Click here for the e-plan 2565 training registration report) and "ประกาศ!!! รายชื่อผู้เข้ารับการอบรม e-plan ปี 2565 คลิก!" (Click here for the e-plan 2565 training participant list).

A red box at the bottom of the screenshot contains the text "เมนูรายงานการดำเนินโครงการ" (Project Progress Report menu), with an arrow pointing to the highlighted menu item in the left sidebar.

3. เมื่อคลิกเข้าสู่เมนู รายงานการดำเนินโครงการ ระบบจะแสดงรายละเอียดโครงการที่ต้องรายงานในปีงบประมาณ(ปีงบประมาณขณะที่ดำเนินการ)....

ทั้งหมด คลิกปุ่ม รายงาน ในโครงการที่สำนัก/กอง ต้องการรายงาน ซึ่งต้องรายงานเมื่อโครงการดำเนินการแล้วเสร็จ



ระบบสารสนเทศเพื่อการวางแผนและประเมินผลของ
องค์กรปกครองส่วนท้องถิ่น

หน้าแรก ? ถามตอบ คู่มือ เปลี่ยนรหัสผ่าน ✕ ออกจากระบบ

Main Menu

อปท. (เทศบาลนครสุราษฎร์ธานี)

- ข้อมูล อปท.
- ข้อมูล ประชากรและชุมชน
- วิสัยทัศน์
- อนุมัติงบประมาณ
- รายงานการดำเนินโครงการ
- รายงานแผน 5 ปี (e-Plan)
- รายงานยอดงบประมาณคงเหลือ (e-LAAS) 30/04/2566
- คณะกรรมการ

- เงินอุดหนุนทั่วไป เม.ย. ปีงบประมาณ 2566
- เงินอุดหนุนเฉพาะกิจ ปีงบประมาณ 2566
- เงินอุดหนุนเฉพาะกิจเหลือจ่าย 2566
- เงินอุดหนุนเฉพาะกิจงบกลาง 2566 **NEW!**
- เงินอุดหนุนเฉพาะกิจ โดยสำนักงบ


ยินดีต้อนรับ เจ้าหน้าที่กองคลัง เทศบาลนคร
สุราษฎร์ธานี [ขณะนี้ ดำเนินการในปีงบประมาณ 2566] [เปลี่ยนปีงบประมาณ](#)

รายงานการดำเนินโครงการ [ปีงบประมาณ 2566]

ชื่อโครงการตามแผน	ชื่อรายการงบประมาณประจำปี	งบตามข้อบัญญัติ/ เทศบัญญัติ	ลงนามสัญญา	เบิกจ่าย	คงเหลือ
ยุทธศาสตร์ด้านการพัฒนาด้านโครงสร้างพื้นฐาน					
1. โครงการขยายเขตไฟฟ้าสาธารณะถนนกาญจนาภิเษก 16 ซอย 4	โครงการขยายเขตไฟฟ้าสาธารณะถนนกาญจนาภิเษก 16 ซอย 4	68,040.00	34,016.92	34,016.92	34,023.08
2. โครงการขยายเขตไฟฟ้าสาธารณะถนนคลองฉนาก	โครงการขยายเขตไฟฟ้าสาธารณะถนนคลองฉนาก	76,570.00	38,284.07	38,284.07	38,285.93
3. โครงการปรับปรุงเส้นทางวิ่งริมฝั่งขุนทะเล (ชุมชนโจงทะเล)	โครงการปรับปรุงเส้นทางวิ่งริมฝั่งขุนทะเล (ชุมชนโจงทะเล)	26,000,000.00	0.00	0.00	26,000,000.00

คลิกปุ่มรายงานเพื่อรายงานโครงการนั้นๆ

4. เมื่อคลิกปุ่มรายงาน จะปรากฏรายละเอียดของโครงการนั้นๆ ใส่รายละเอียดดังนี้



ระบบสารสนเทศเพื่อการวางแผนและประเมินผลของ
องค์กรปกครองส่วนท้องถิ่น

[หน้าแรก](#) [ถามตอบ](#) [คู่มือ](#) [เปลี่ยนรหัสผ่าน](#) [ออกจากระบบ](#)

Main Menu

อปท. (เทศบาลนครสุราษฎร์ธานี)

ข้อมูล อปท.

ข้อมูล ประชากรและชุมชน

วิสัยทัศน์

รายงานการดำเนินโครงการ (eMENSCR)

รายงานแผน 5 ปี (e-Plan)

รายงานยอดงบประมาณคงเหลือ (e-LAAS) 30/04/2564

คณะกรรมการ

เงินอุดหนุนทั่วไป เม.ย. 2564

ยินดีต้อนรับ เจ้าหน้าที่กองการศึกษา เทศบาลนครสุราษฎร์ธานี [ขณะนี้ ดำเนินการในปีงบประมาณ 2564] [เปลี่ยนปีงบประมาณ](#)

รายงานการดำเนินโครงการ [ปีงบประมาณ 2564]

ชื่อโครงการ	โครงการฝึกอบรมส่งเสริมอาชีพผู้ว่างงานตามหลักปรัชญาเศรษฐกิจพอเพียง
ประเภทกิจกรรม	งานส่งเสริมและสนับสนุนความเข้มแข็งชุมชน-สร้างเครือข่ายศูนย์การเรียนรู้สายอาชีพให้กับชุมชนในท้องถิ่น
งบตามแผน	1,000,000.00
งบตามข้อบัญญัติ/เทศบัญญัติ	300,000.00

ข้อมูลเพื่อเชื่อมโยงระบบติดตามและประเมินผลแห่งชาติ (eMENSCR)

ผู้ประสานงานโครงการ

ชื่อ นามสกุล *

โทรศัพท์ *

ใส่รายละเอียด ดังนี้

⇒ ผู้ประสานงานโครงการ เป็นชื่อผู้ที่รับผิดชอบในการดำเนินโครงการตามที่ได้รับมอบหมาย

- ชื่อ - นามสกุล
- หมายเลขโทรศัพท์

หน้า 4

- ❏ เงินอุดหนุนเฉพาะกิจ 2564
- ❏ เงินอุดหนุนเฉพาะกิจ (งบกลาง) 2564
- NEW
- ❏ เงินอุดหนุนเฉพาะกิจ โดยสำนักงบ
- ❏ เงินอุดหนุนเฉพาะกิจ 2564 เหลือจ่าย
- ❏ เพิ่ม โครงการเงินเหลือจ่าย
- ❏ แก้ไข โครงการเงินเหลือจ่าย

รายละเอียดโครงการ *

หลักการและเหตุผล

เป้าหมาย

เป้าหมายเชิงผลลัพธ์ *

เป้าหมายเชิงผลลัพธ์ *

ผลที่คาดว่าจะเกิด *

ดัชนีชี้วัดความสำเร็จ *

กลุ่มเป้าหมาย/ผู้ได้รับประโยชน์ *

ระยะเวลาดำเนินโครงการ

วันที่เริ่มต้น *

ตัวอย่าง 25/12/2563

วันที่สิ้นสุด *

ตัวอย่าง 25/12/2563

การเบิกจ่ายงบประมาณ

สาเหตุที่ไม่สามารถเบิกจ่ายงบประมาณได้ตามแผนการ

ใส่รายละเอียด ดังนี้

- ⇒ รายละเอียดโครงการ - หลักการและเหตุผลของโครงการซึ่งเป็นหลักการและเหตุผลโดยย่อ
- ⇒ เป้าหมาย
 - เป้าหมายเชิงผลลัพธ์ คือเป้าหมายที่สามารถนับได้ หรือเป็นรูปธรรม
 - เป้าหมายเชิงผลลัพธ์ คือเป้าหมายที่วัดจากผลการดำเนินโครงการ เช่น มีทักษะ มีความรู้ ความเข้าใจ มีความพึงพอใจ คิดเป็นร้อยละ... เป็นต้น
- ⇒ ระยะเวลาดำเนินการตามแผนปฏิบัติงาน
- ⇒ การเบิกจ่ายงบประมาณ - ระบุเฉพาะกรณีที่การเบิกจ่ายงบประมาณไม่เป็นไปตามแผนปฏิบัติงานหรือแผนงาน

ความก้าวหน้าของโครงการที่ดำเนินการกับความเชื่อมโยงกับแผนทั้งสามระดับ

ผลการดำเนินงานต่อเป้าหมายของยุทธศาสตร์ชาติ 2. กระจายศูนย์กลางความเจริญทางเศรษฐกิจและสังคม เพิ่มโอกาสให้ทุกภาคส่วนเข้ามาเป็นกำลังของการพัฒนาประเทศ

ในทุกระดับ

ผลการดำเนินงานต่อเป้าหมายของแผนแม่บทประเด็น 1. รายได้ของประชากรกลุ่มรายได้น้อยเพิ่มขึ้นอย่างกระจายและอย่างต่อเนื่อง

ผลการดำเนินงานต่อเป้าหมายของแผนย่อย 1. ศักยภาพและขีดความสามารถของเศรษฐกิจฐานรากเพิ่มขึ้น

ใส่รายละเอียด ดังนี้

⇒ บันทึกความก้าวหน้าของโครงการที่ดำเนินการกับความเชื่อมโยงกับแผนทั้งสามระดับ

- ผลการดำเนินการต่อเป้าหมายของยุทธศาสตร์ชาติ :

จะแสดงเป้าหมายของยุทธศาสตร์ชาติให้เห็น ดังนั้นที่จะต้องรายงานคือโครงการนี้มีผลสอดคล้องกับยุทธศาสตร์ข้อนี้อย่างไร

- ผลการดำเนินงานต่อเป้าหมายของแผนแม่บท :

ผลการดำเนินงานโครงการนี้สอดคล้องกับแผนแม่บทข้อนี้อย่างไร

- ผลการดำเนินงานต่อเป้าหมายของแผนย่อย :

ผลการดำเนินงานโครงการนี้สอดคล้องกับแผนย่อยนี้อย่างไร

ตัวอย่างการรายงาน

ชื่อโครงการ : โครงการวิ่งท่องเที่ยวภูมิ มิชิ-ฮาล์ฟมาราธอน ครอสคันทรี่

ประเภทกิจกรรม : งานกีฬาและนันทนาการ-การส่งเสริมกิจกรรมกีฬา

ความก้าวหน้าของโครงการที่ดำเนินการกับความเชื่อมโยงกับแผนทั้งสามระดับ

ผลการดำเนินงานต่อเป้าหมายของยุทธศาสตร์ชาติ

2. กระจายศูนย์กลางความเจริญทางเศรษฐกิจและสังคม เพิ่มโอกาสให้ทุกภาคส่วนเข้ามาเป็นกำลังของการพัฒนาประเทศ

ประชาชนให้ความสนใจเข้าร่วมกิจกรรมจำนวน ๑๕๐ คน จากที่ตั้งเป้าไว้ ๑๐๐ คน แสดงถึงความสนใจของประชาชน และใส่ใจในการออกกำลังกาย สร้างความพร้อมและสุขภาพที่แข็งแรง

ในทุกระดับ

ผลการดำเนินงานต่อเป้าหมายของแผนแม่บทประเด็น

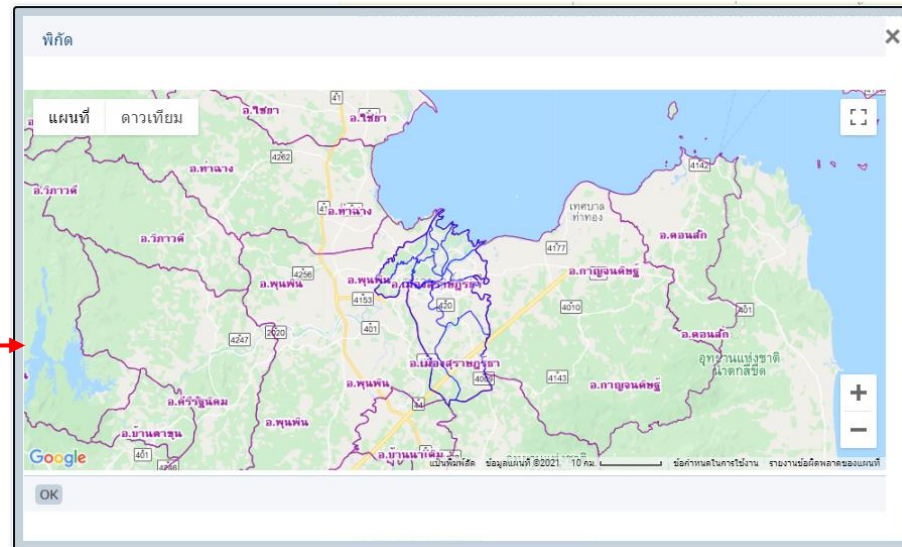
1. รายได้ของประชากรกลุ่มรายได้น้อยเพิ่มขึ้นอย่างกระจายและอย่างต่อเนื่อง

ประชาชนให้ความสนใจเข้าร่วมกิจกรรมที่ส่งเสริมสุขภาพ จำนวน ๑๕๐ คน จากที่ตั้งเป้าไว้ ๑๐๐ ซึ่งเกินกว่าเป้าหมายที่กำหนด

ผลการดำเนินงานต่อเป้าหมายของแผนย่อย

1. ศักยภาพและขีดความสามารถของเศรษฐกิจฐานรากเพิ่มขึ้น

ประชาชนให้ความสนใจเข้าร่วมกิจกรรมจำนวน ๑๕๐ คน จากจำนวนคนที่เข้าร่วมกิจกรรม พบว่าการวิ่ง เป็นที่นิยมในพื้นที่ เห็นควรจัดกิจกรรมนี้ต่อไป และเปลี่ยนสถานที่จัดการแข่งขันไปยังพื้นที่อื่นๆ เพื่อเป็นการส่งเสริมสุขภาพประชาชนและเผยแพร่สถานที่ท่องเที่ยวอีกด้วย




พิกัด ที่ตั้งโครงการ



เส้นรุ้ง(ละติจูด)

เส้นแวง(ลองจิจูด)

เลือกพิกัดที่ดำเนินโครงการ โดยการคลิกปุ่ม  สามารถใช้ Mouse คลิกไปยังตำแหน่งที่ดำเนินโครงการได้เลย คลิกเพียงจุดเดียว

จากนั้นคลิกปุ่ม  เป็นการยืนยัน

สรุปปัญหาและข้อเสนอแนะของโครงการ ☐ ดำเนินการเสร็จสิ้น

สรุปผลการดำเนินงาน

ปัญหาและอุปสรรคในการดำเนินงาน

ข้อเสนอแนะ

บันทึก

บันทึก

ใส่รายละเอียด ดังนี้

⇒ สรุปปัญหาและข้อเสนอแนะของโครงการ

- คลิก “☒ ดำเนินการเสร็จสิ้น” เมื่อดำเนินโครงการเสร็จเรียบร้อยแล้ว
- บันทึกสรุปผลการดำเนินงาน
- รายงานปัญหาและอุปสรรคในการดำเนินการ (ถ้ามี)
- รายงานข้อเสนอแนะ

⇒ คลิกปุ่ม **บันทึก** เป็นอันเสร็จสิ้นขั้นตอนการรายงานในหนึ่งโครงการ